

نتقدم بثقة
Moving Forward
with Confidence



دليل الطالب



MOE07C

سبتمبر ٢٠٢٠م



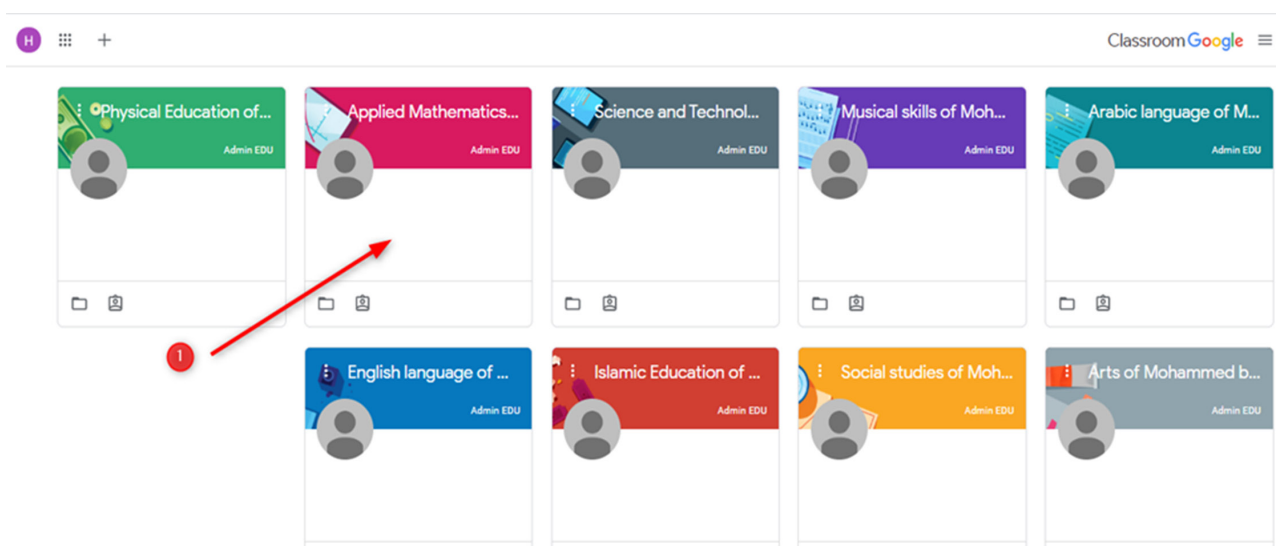


تسجيل الدخول للموقع الإلكتروني

- قم بزيارة الموقع الإلكتروني لمنصة google classroom على الرابط التالي: classroom.google.com.
- قم بإدخال عنوان البريد الإلكتروني الذي تم توفيره لك من قبل وزارة التربية والتعليم.
- اضغط على زر (التالي) .
- قم بإدخال كلمة المرور الخاصة بك.
- اضغط على زر (التالي) للانتقال الى الصفحة الرئيسية.

المواد الدراسية

- تظهر لكل طالب المواد الدراسية الأساسية الخاصة به.
- بالضغط على المادة يتم الإنتقال إلى الصفحة الخاصة بالدروس التعليمية للمادة.



ساحة المشاركات

- تظهر لدى الطالب الإضافات الجديدة الخاصة بالمادة سواء الدروس أو الأنشطة أو التفاعلات.
- بإمكان الطالب إضافة التعليقات والاستفسارات والرد على أسئلة المعلم و تعليقات الأقران من خلال الجزء المخصص لذلك.

Applied Mathematics of Mohammed bin Saleh Al Mury

الأشخاص الواجب الدراسي ساحة المشاركات

...ntafaqi B.E. For Boys(5-12 Applied Mathematics1813a26

مشاركة عنصر مع صفك... المهم المعلقة قريباً راجع، ليس هناك عمل مطلوب قريباً.

Applied Mathematics of Mohammed bin Saleh Al Mury

الأشخاص الواجب الدراسي ساحة المشاركات

تم نشر مهمة دراسية جديدة من قبل Hassan Alayesh: نشاطاً (وقت آخر تعديل: 12:08 م)

تم نشر مادة جديدة من قبل Hassan Alayesh: الدرس الأول (جنول الضرب) (وقت آخر تعديل: 12:27 م)

QAIS ALI 11:41 م يمكن أسئلة سؤال واحد عن الدرس الأول

تعليقات (2) من الصف

HASSAN ABDULLAH 11:46 م هل يمكن توضيح السؤال

إضافة تعليق جديد...

الواجبات المدرسية

- يمكن للطلاب استعراض وانجاز الدروس التعليمية التي ترتبط بالمادة.
- يتم نشر الدروس التعليمية حسب التواريخ التي يتم تحديدها من قبل الناشر لكل درس.

Arabic language of Mohammed bin Saleh ...

الأشخاص الواجب الدراسي ساحة المشاركات

مجلد Drive للملف

تقويم Google

عرض واجهة

تاريخ النشر: 27 مارس

Day 2

تاريخ النشر: 27 مارس

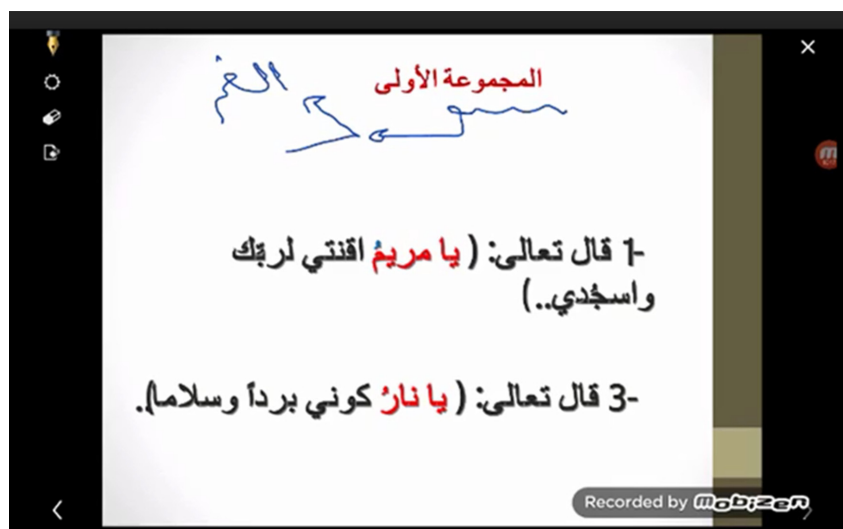
Day 1

اسلوب الداء mp4.1 فيديو

عرض المادة

تاريخ النشر: 27 مارس

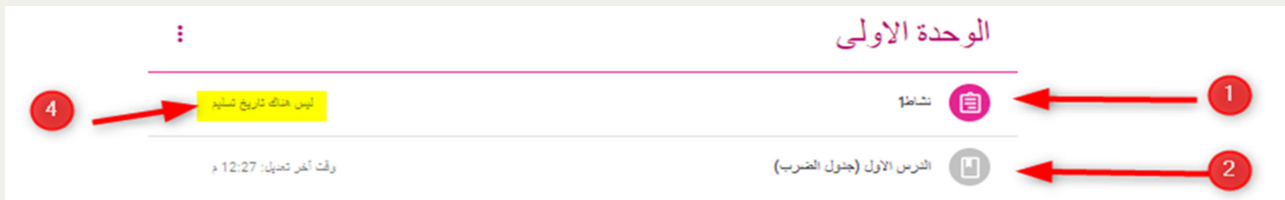
Introduction



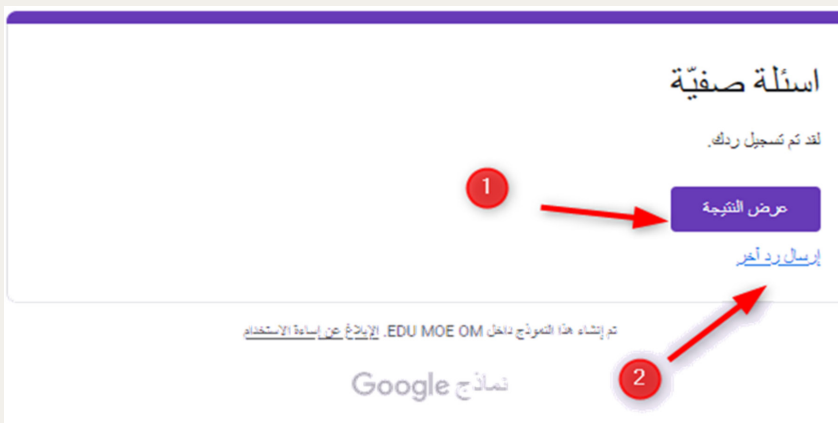
- بالضغط على المادة العلمية، يتم استعراض المادة في صفحة جديدة.

الواجبات المدرسية

- يمكن للطالب استعراض وانجاز الأنشطة والواجبات المكلف بها الطالب وموعد التسليم المحدد من قبل المعلم.
- بعد فتح النشاط يجيب الطالب على النشاط ثم يضغط على زر (إرسال) .



- يمكن للطالب الاطلاع على درجة تقييم كل سؤال من خلال عدد النقاط الخاصة به.
- بعد فتح النشاط يجيب الطالب على النشاط ثم يضغط على زر (إرسال) .



- يمكن للطالب عرض النتيجة الخاصة به من خلال زر (عرض النتيجة) .
- يمكن للطالب ارسال اكثر من رد على الأسئلة - في حال أتاح المعلم ذلك - عبر زر (إرسال رد آخر) .

المهمة الدراسية

يمكن للطالب عند الضغط على زر (فتح مهمة دراسية)

للإطلاع على ما يلي:

١. اشعار بحالة تسليم وإنجاز النشاط.
٢. إضافة ملف أو مرفق.
٣. إعادة ارسال النشاط.
٤. إنشاء محادثة خاصة مع المعلم.
٥. إنشاء محادثة عامة مع المعلم والأقران.

Applied Mathematics of Mohammed bin Saleh Al Muntafaqi B.E. For Boys(5-1

